


«СОГЛАСОВАНО»

Начальник МКУ «Отдел образования
Пролетарского района города Ростова-на-Дону»

 Р.А. Аборница



«СОГЛАСОВАНО»

 Начальник ОГИБДД УМВД
России по г. Ростову -на-Дону

 полковник полиции

А.Ф. Кошманов



ПАСПОРТ

дорожной безопасности образовательного учреждения
муниципального бюджетного дошкольного образовательного
учреждения города Ростова -на-Дону «Детский сад № 130»

2022 г.

Общие сведения

**Муниципальное бюджетное дошкольное образовательное учреждение
города Ростова-на-Дону «Детский сад № 130»**

(Наименование ОУ)

Тип ОУ **дошкольное образовательное учреждение**

Юридический адрес ОУ: **344072, г.Ростов-на-Дону, улица Вересаева, 109**

Фактический адрес ОУ: **344072, г.Ростов-на-Дону, улица Вересаева, 109**

Руководитель ОУ:

Заведующий МБДОУ № 130 Онучина Юлия Валерьевна 257-98-36

(фамилия, имя, отчество)

(телефон)

Старший воспитатель Волкова Алла Михайловна 257-98-36

(фамилия, имя, отчество)

(телефон)

Ответственные работники
муниципального органа
образования

Ведущий специалист МКУ

«Отдел образования Пролетарского района

города Ростова-на-Дону

Сморозин Сергей Александрович 253-15-27

(фамилия, имя, отчество)

(телефон)

Ответственные от Госавтоинспекции

инспектор отдела пропаганды

безопасности дорожного движения

УГИБДД ГУ МВД России по Ростовской области

старший лейтенант полиции

Воробьева Алина Сергеевна 89515074055

(фамилия, имя, отчество)

(телефон)

Ответственные работники
за мероприятия по профилактике
детского травматизма

Методист

Чехова Карина Геннадьевна 257-98-36

(фамилия, имя, отчество)

(телефон)

Количество учащихся **366**

11 групп №1-32, №2-32, №3-42, №4-39, №5-36, №6-37, №7-34, №8-34, №9-20,

№10-36, №11-22,

Наличие уголка по БДД имеются в групповых помещениях средней группы №3, старшей группы №5, старшей группы №7, подготовительной группы №4, подготовительной группы №6, старшей логопедической группы №11, подготовительной логопедической группы №9

(если имеется, указать место расположения)

Наличие класса по БДД _____ - _____
(если имеется, указать место расположения)

Наличие автогородка (площадки) по БДД _____ - _____

Наличие автобуса в ОУ _____ - _____
(при наличии автобуса)

Режим работы МБДОУ №130: понедельник-пятница 07.00-19.00 часов

Суббота, воскресенье - выходной

Телефоны оперативных служб:

01-пожарная часть

02—полиция

03-скорая помощь

Содержание

I. План-схемы ДОУ.

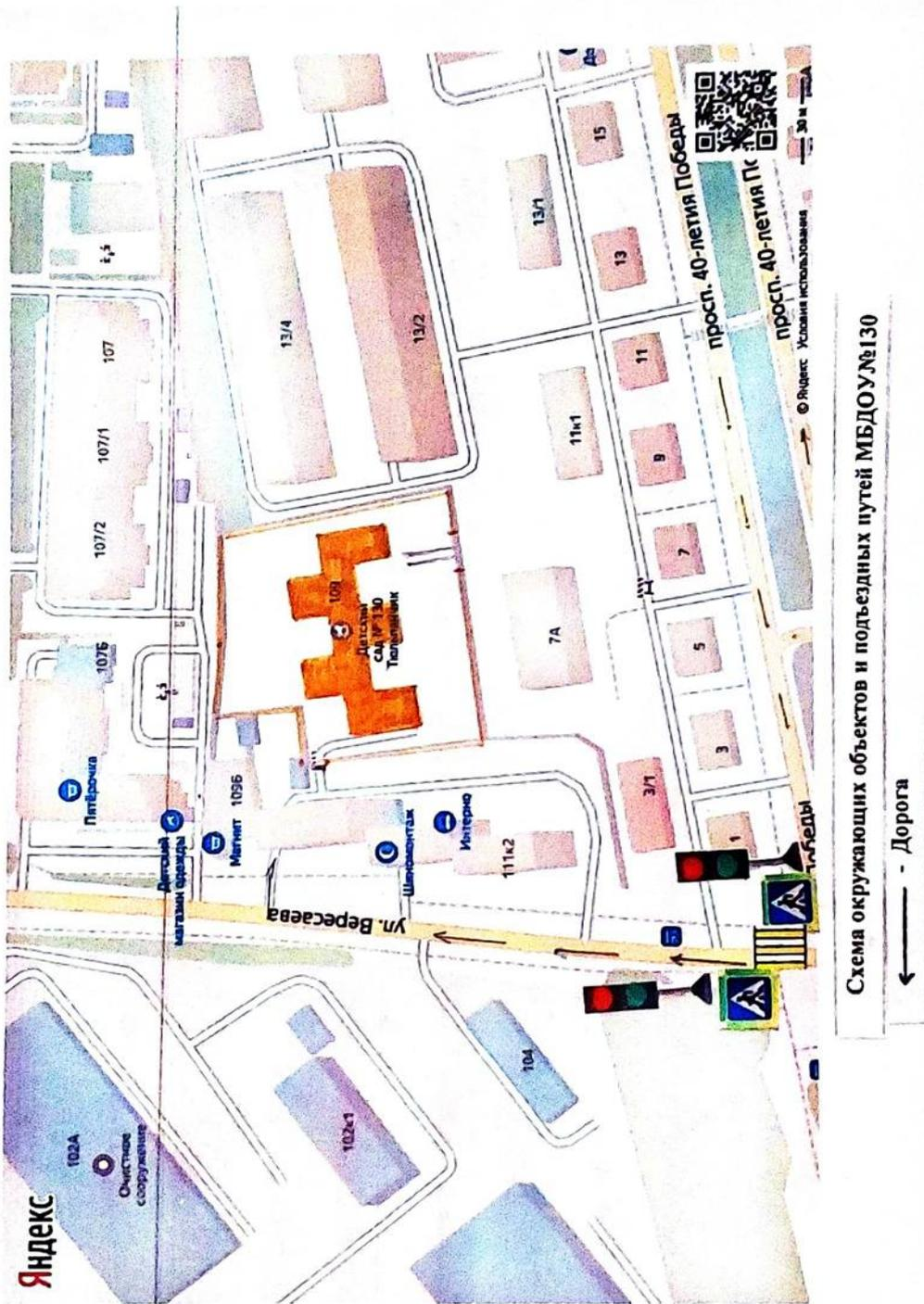
- 1) район расположения ОУ, пути движения транспортных средств и детей (воспитанников);
- 2) маршруты движения организованных групп детей от ОУ к стадиону, парку, спортивно-оздоровительному комплексу и др.
- 3) пути движения транспортных средств к местам разгрузки/погрузки и рекомендуемых безопасных путей передвижения детей по территории образовательного учреждения.

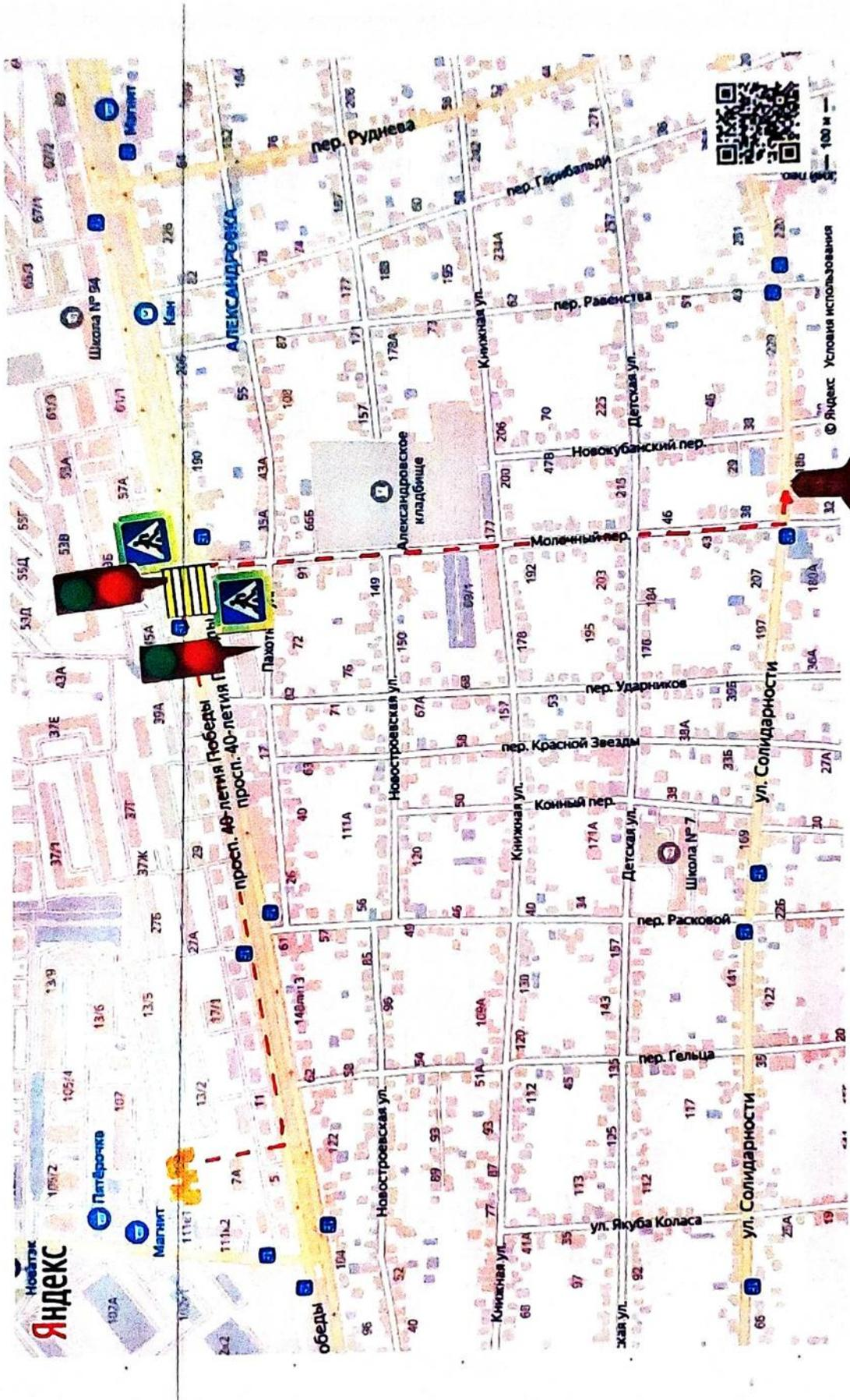
III. Приложения:

- 1.Справка о содержании уголков безопасности дорожного движения.
- 2.Фото уголков безопасности.

1. Планы-схемы ОУ

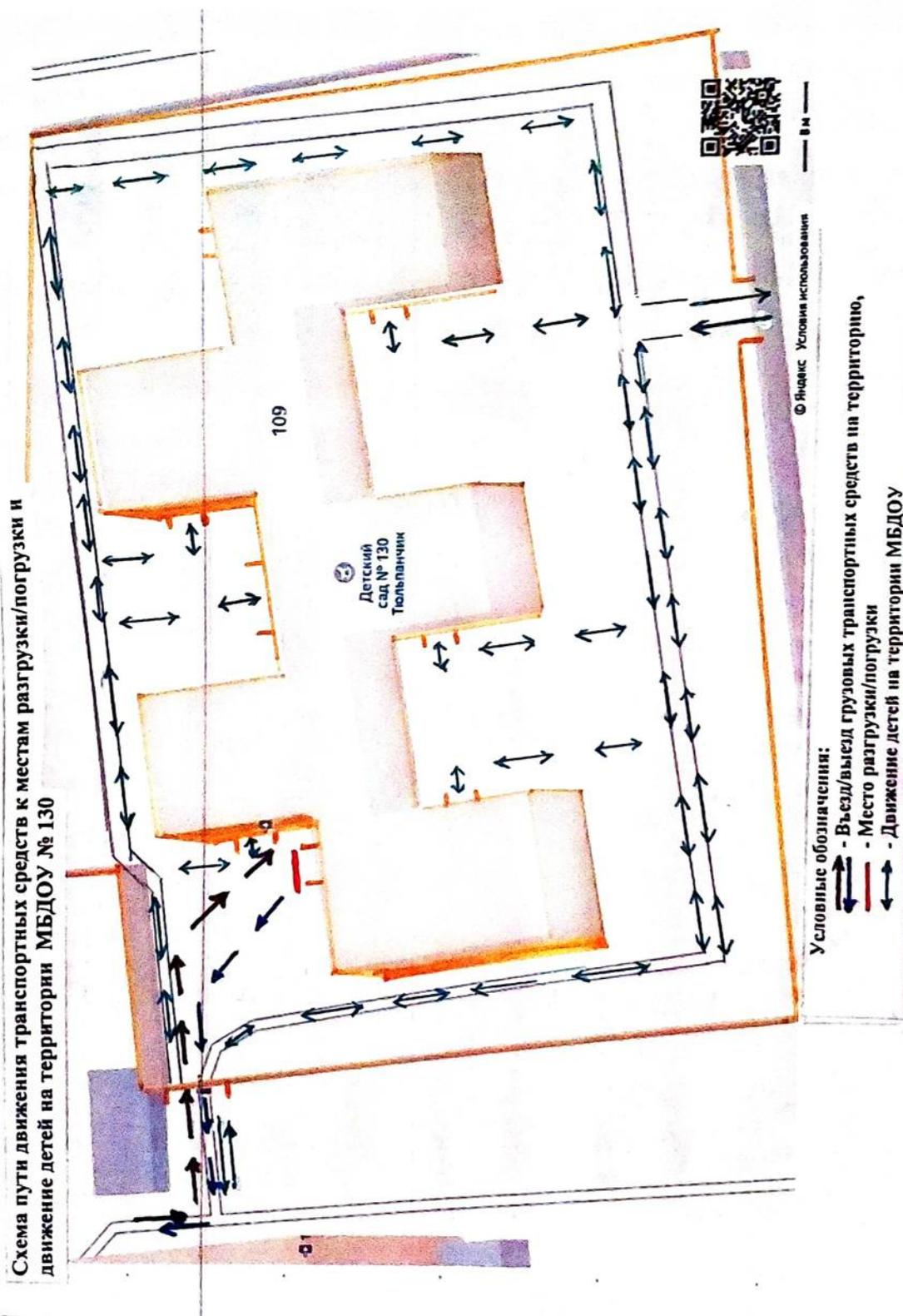
1. План -схема района расположения ОУ, пути движения транспортных средств и воспитанников





- - - Маршрут движения группы детей от МБДОУ до памятника героям Великой Отечественной войны.

3. Пути движения транспортных средств к местам разгрузки/погрузки и рекомендуемых безопасных путей передвижения детей по территории образовательного учреждения.



1. Парковочных мест, прилегающих к МБДОУ № 130 нет.

2. Парковочные места расположены на территории прилегающей к жилому дому пр. 40-летия Победы-7»А», граничащий с МБДОУ № 130.

Пешие маршруты детей, в библиотеку им. М. Листопадова - 40-летия Победы, 27 «А» организуются в сопровождении педагогов, по ходу движения дети не пересекают основную магистраль 40-летия Победы. По пешему маршруту к Памятнику воинам, павшим в годы Великой Отечественной войны- ул. Солидарности, 268 дети пересекают магистраль 40-летия Победы по наземному пешеходному переходу с регулируемым светофором. Сзади и спереди колонны идут сопровождающие с красными флажками.

3. Выездные экскурсии детей из МБДОУ № 130 организуются в соответствии с постановлением Правительства РФ №1177 «Об утверждении Правил организованной перевозки групп детей автобусами»(в редакции с изменениями и дополнениями)

Справка о содержании уголков дорожного движения.

Содержание уголков безопасности дорожного движения в группах соответствует программе Н. Веракса «От рождения до школы» и региональной программе «Приключения Светофора».

Во вторых младших группах дидактические игры по ознакомлению с транспортными средствами, с правилами поведения в общественном транспорте, игры, на закрепление знаний цветов красный и зеленый, частей дороги: «тротуар», «проезжая часть». Плоскостной макет светофора.

В средних группах. Макет улицы с обозначением тротуара и проезжей части. Плоскостной макет светофора, пешеходный переход. Плакаты, дидактические игры по ПДД, дорожные знаки.

В старших группах Макет улицы с перекрестком, на котором воспитанники решают логические задачи соблюдения правил дорожного движения., отрабатывают навыки безопасного перехода улицы на перекрестке. Макет со съемными предметами, для самостоятельного моделирования детьми ситуаций дорожного движения. Также имеется набор дорожных знаков для макета и крупные знаки на подставках, звуковой и световой светофор для обустройства мобильного автогородка и организации творческих ролевых игр детей. Дидактические игры: «О чем говорят знаки?», «Угадай знак», «Где спрятался знак?», «Перекресток», «Наша улица». Имеется мультимедийный комплекс с программным обеспечением «Сова», где представлен раздел «Обучение правилам дорожного движения».

В подготовительных группах Макет улицы с перекрестком, на котором воспитанники решают логические задачи соблюдения правил дорожного движения., отрабатывают навыки безопасного перехода улицы на перекрестке. Макет со съемными предметами, для самостоятельного моделирования детьми ситуаций дорожного движения. Также имеется набор дорожных знаков для макета и крупные знаки на подставках, звуковой и световой светофор для обустройства мобильного автогородка и организации творческих ролевых игр детей. Дидактические игры: «О чем говорят знаки?», «Угадай знак», «Где спрятался знак?», «Перекресток», «Наша улица», «О чем говорит жезл?». Имеется

мультимедийный комплекс с программным обеспечением «Сова», где представлен раздел «Обучение правилам дорожного движения». Игры для моделирования проблемных ситуаций на дорогах -«Дорожные ловушки». Картотека «Опасных ситуаций». Атрибуты для сюжетно-ролевой игры «Дорожное движение»: костюм инспектора ГИБДД, жезл, знаки, водительские удостоверения, дома, дорога, машины, велосипеды, самокаты.

Приложение №2









